

Для подключения к онлайн-конференции перейдите по ссылке, указанной в электронном письме.

Если на вашем компьютере еще не установлено приложение **Zoom**, сначала нажмите на надпись «**загрузите и запустите Zoom**», затем на кнопку «**Сохранить файл**»

zoom

Поддержка

Нажмите на значок **Загрузки** выше.
Затем нажмите Zoom... .exe

Следующий шаг: нажмите

Открытие «Zoom_cm_ds_mWODZKpmdL48wkr7JLUHaQrefWTivZBaol...»

Вы собираетесь открыть:

...TlvZBaoluSj@YmtuNRtG40MCkORv_kd2a89c8e0ffa6a9_.exe
являющийся: EXE файлом (81,3 КБ)
из https://zoom.us

Вы хотите сохранить этот файл?

2. Сохранить файл Отмена

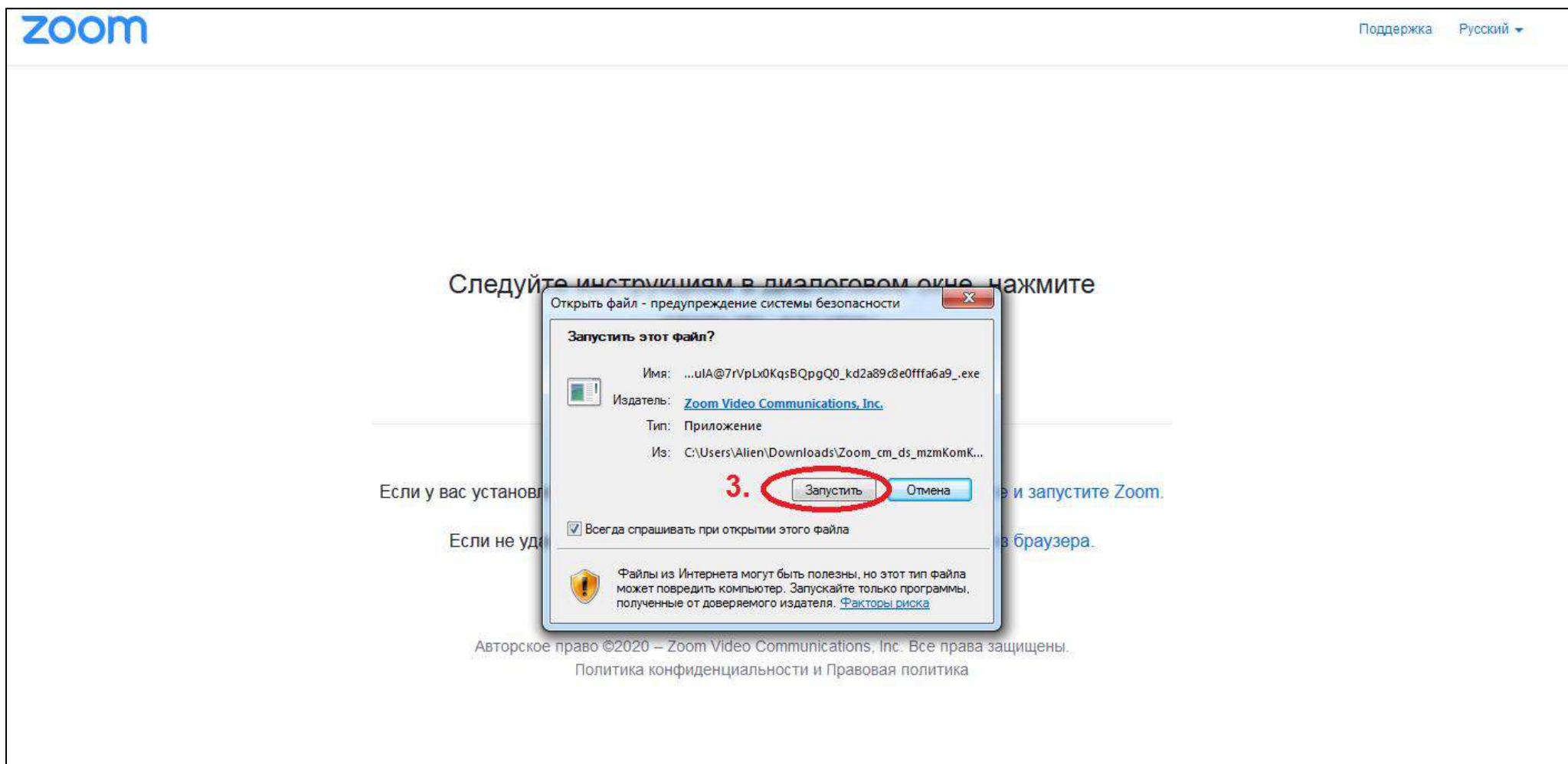
Если у вас установлен клиент Zoom, [запустить конференцию](#) или [загрузите и запустите Zoom](#).

Если не удастся загрузить или запустить приложение, [запустите из браузера](#).

1.

Авторское право ©2020 – Zoom Video Communications, Inc. Все права защищены.
Политика конфиденциальности и Правовая политика

После скачивания файла запустите его, нажав кнопку «**Запустить**»



В открывшемся окне, в поле «Введите ваше имя», обязательно (!) введите ваши фамилию и имя, затем кнопку «Войти в конференцию»

Zoom

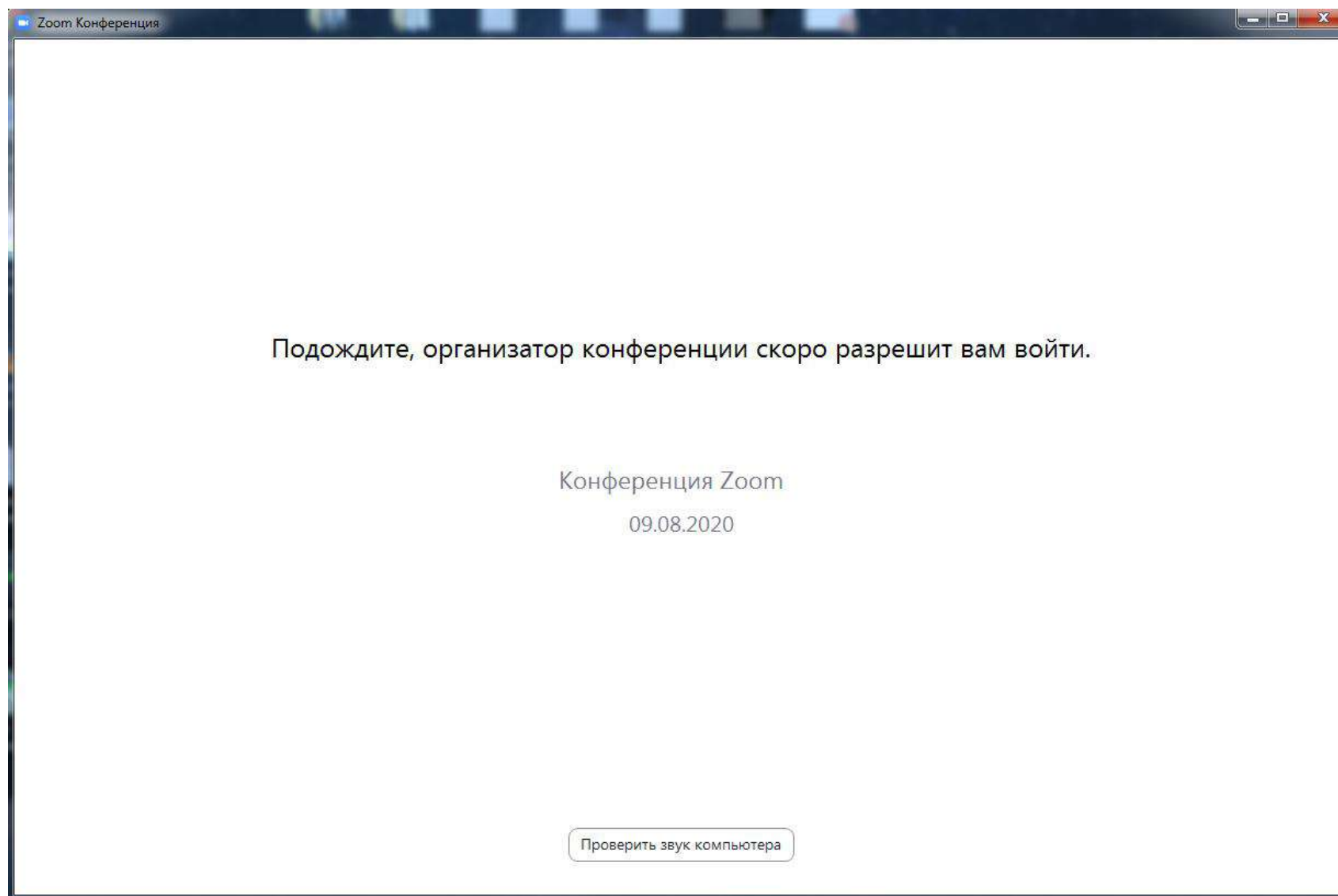
Введите ваше имя

1. Петров Иван

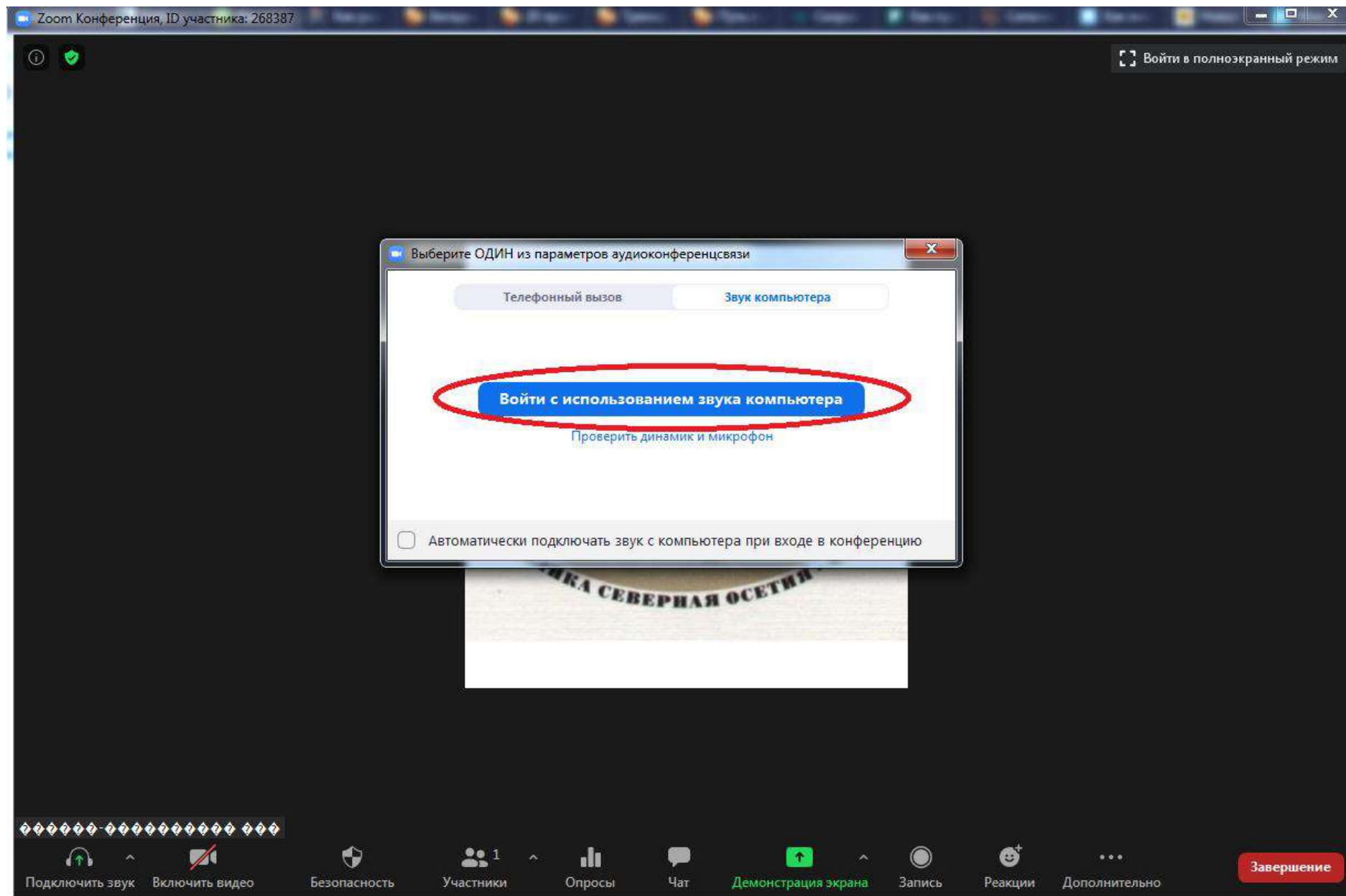
☒ Запомнить мое имя для будущих конференций

2. Войти в конференцию Отмена

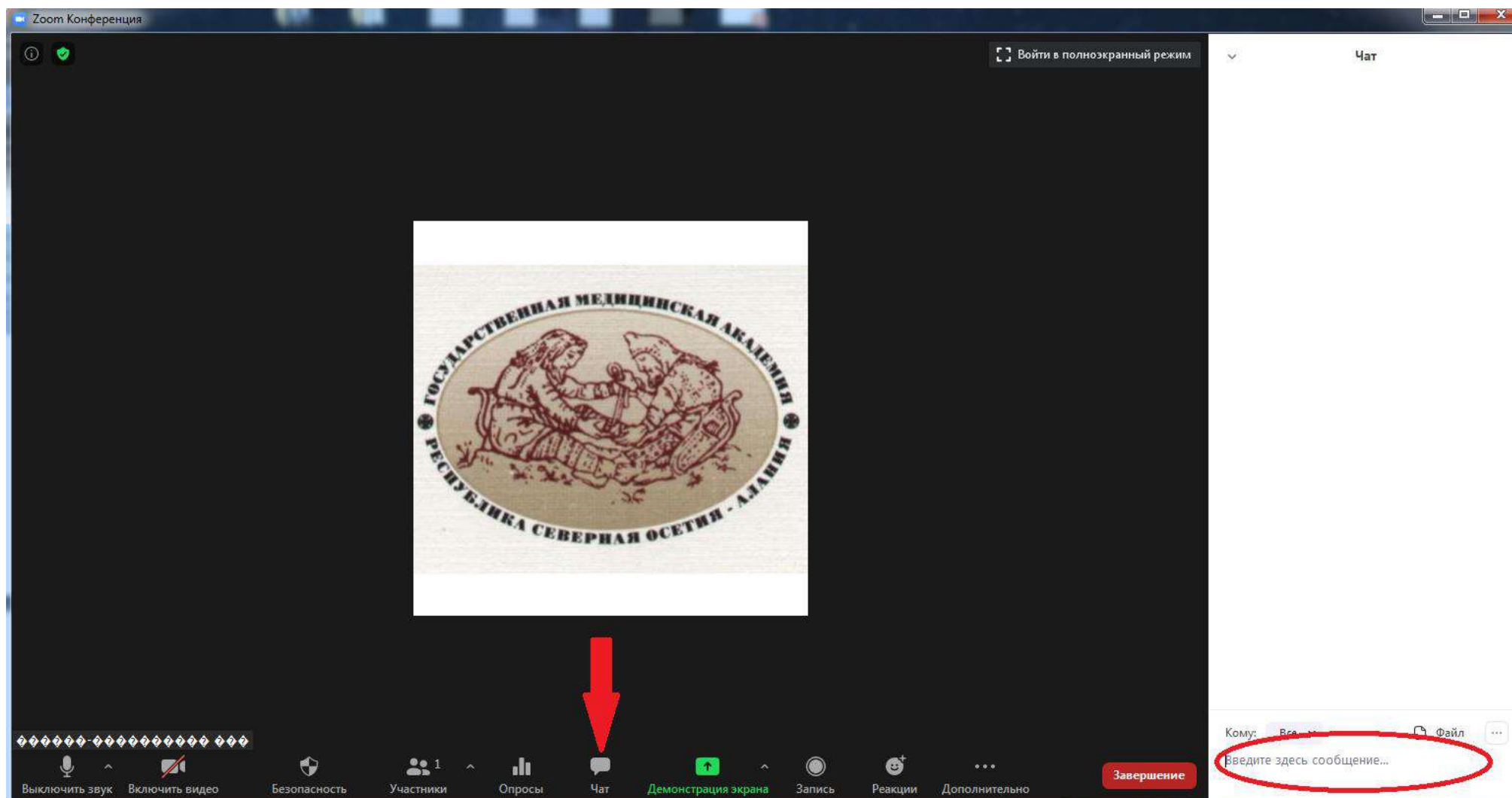
Дождитесь, пока организатор разрешит вам войти в конференцию



После подключения к конференции нажмите кнопку **«Войти с использованием звука»** для активации звука



После подключения на экране появятся изображения участников конференции и панель управления, через которую можно включать/отключать свой микрофон и видеокамеру, задавать вопросы в чате. Чтобы задать вопрос ведущим конференции, нажмите на кнопку «Чат», затем в открывшейся справа панели напишите свой вопрос и нажмите «Enter» на своей клавиатуре:



Для выхода из конференции нажмите кнопку «**Завершение**» в правом нижнем углу экрана Zoom